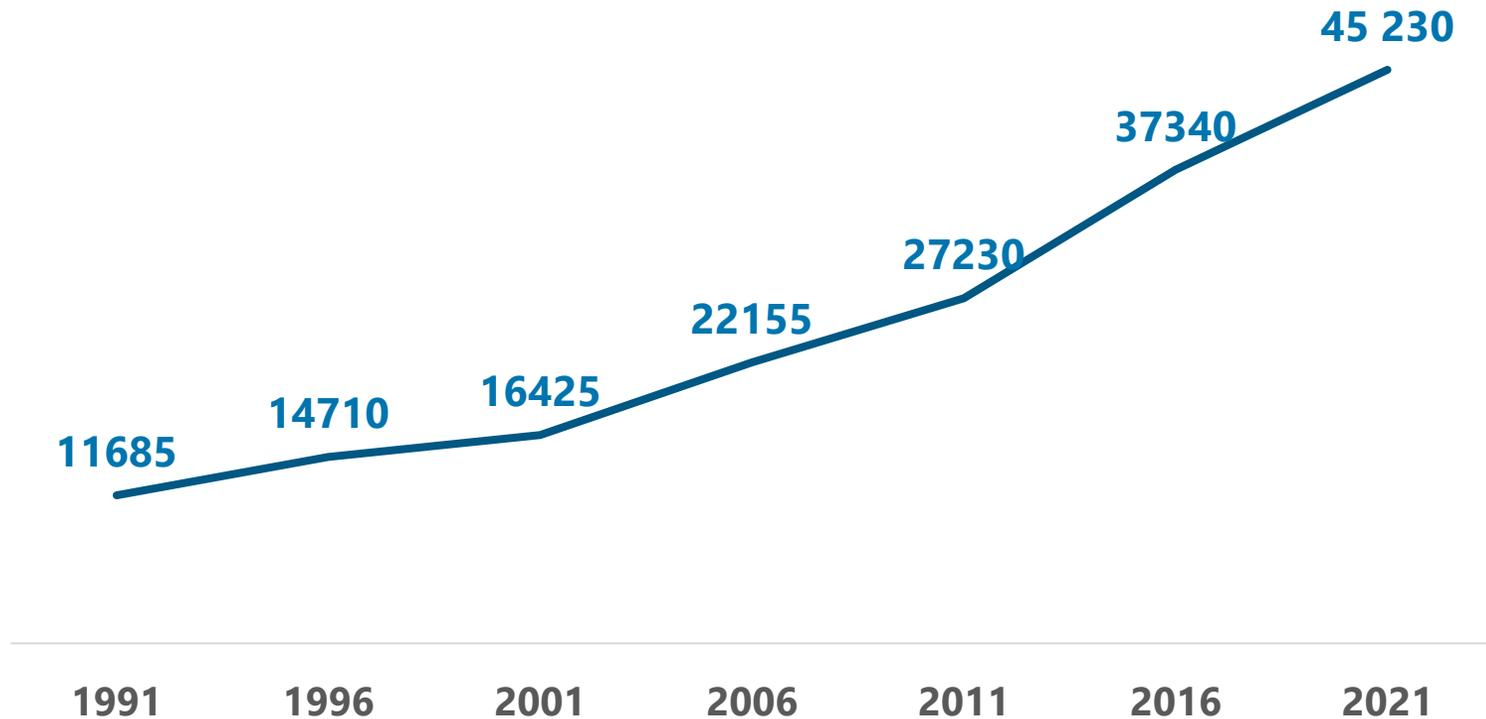




Portrait de l'immigration Arrondissement de Charlesbourg

Croissance de la population immigrante permanente à Québec

- **45 230** personnes issues de l'immigration en 2021
- **6 297** personnes admises en 2022



Personnes immigrantes temporaires à Québec

En 2021, **9 545** immigrants temporaires dans la ville de Québec sur un total de 178 513 immigrants temporaires au Québec

3 685 Programme des travailleurs étrangers temporaires

1 065 Programme de mobilité internationale

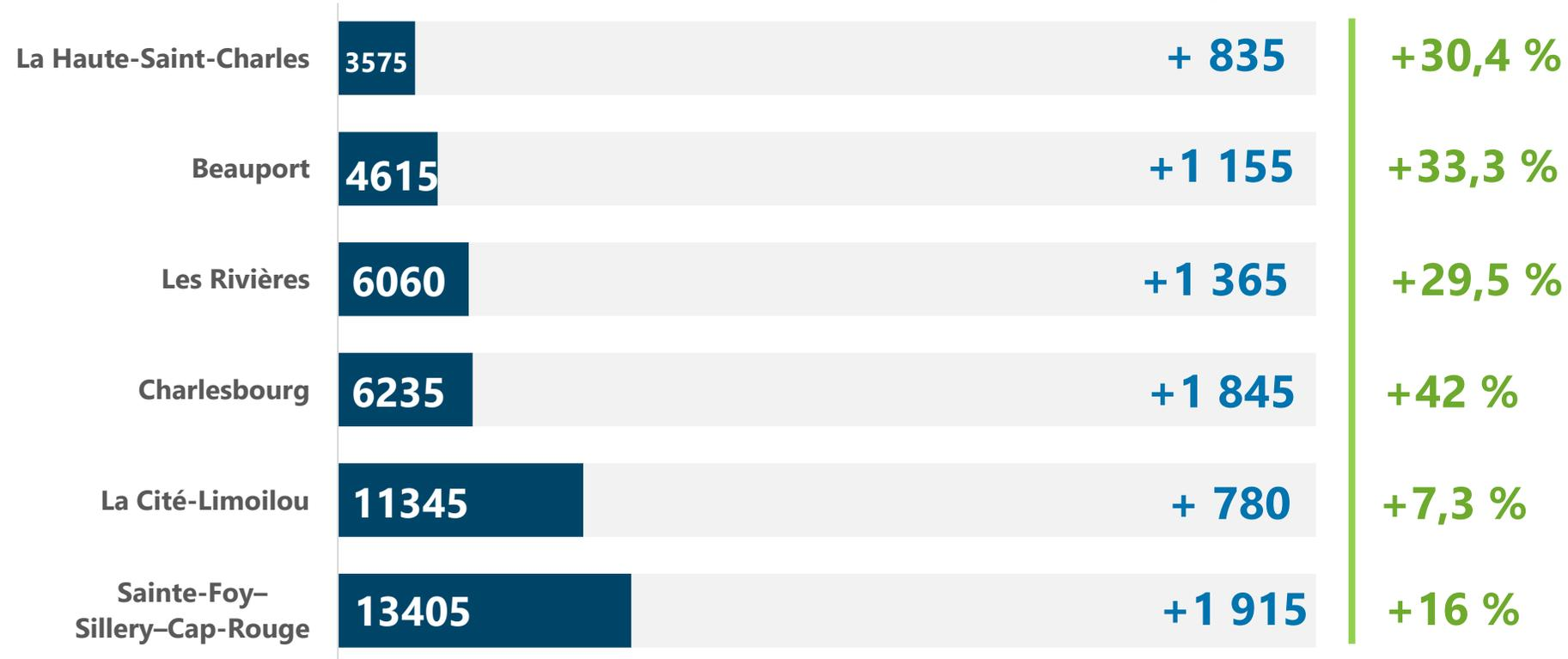
4 795 Étudiants internationaux

En 2022, **202 140** immigrants temporaires au Québec dont 58 995 demandeurs d'asile dans la province.

Personnes immigrantes permanentes à Québec

45 230 personnes immigrantes qui représentent 8,5 % de la population de Québec


Hausse du nombre de personnes immigrantes depuis 2016



Personnes immigrantes permanentes dans l'arrondissement de Charlesbourg

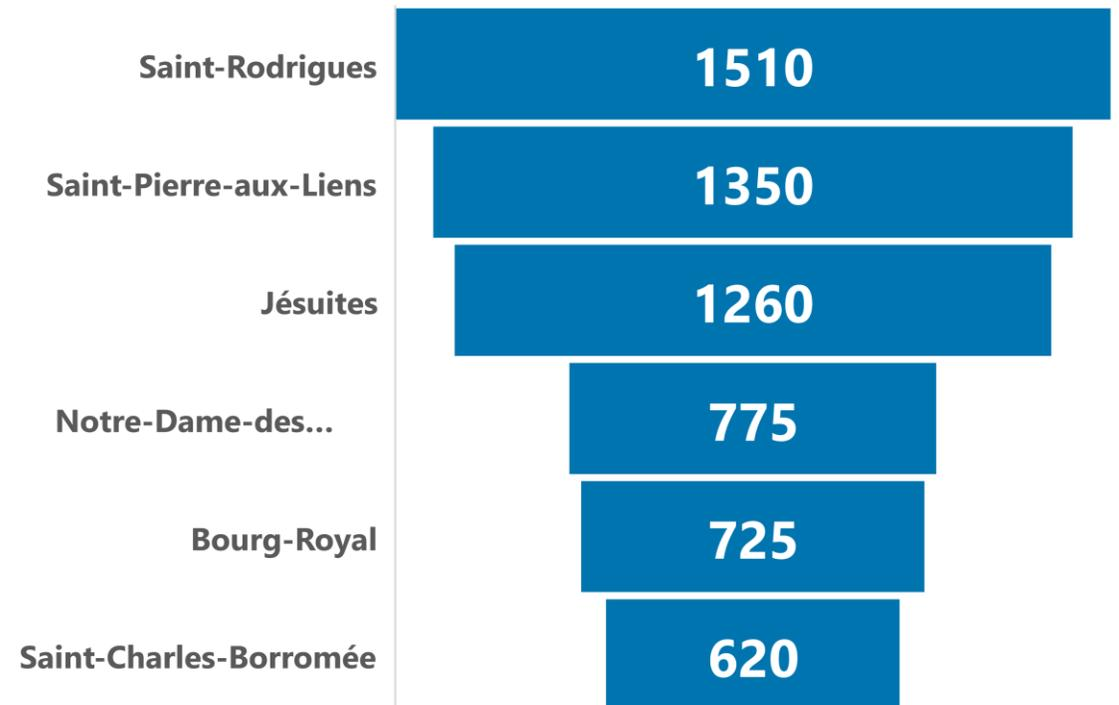
6 235 personnes immigrantes qui représentent:

- **7,5%** des citoyens de l'arrondissement
- **13,7%** des immigrants de Québec



50,5% **49,5%**

Répartition par Quartier



Personnes immigrantes permanentes dans l'arrondissement de Charlesbourg

Groupes d'âge

- 65 ans et plus **9,1%**
- 0-14 ans **11,7%**
- De 15 à 64 **79,1%**

Age moyen de la population **39 ans**

Situation familiale



5 435 Personnes vivant avec des membres de leur famille

- 3 605 Conjoints mariés ou de fait
- 390 Parents de famille monoparentale
- 1 440 Enfants

800 Personnes vivant seule ou avec d'autres personnes sans lien de parenté

Personnes immigrantes permanentes dans l'arrondissement de Charlesbourg

Scolarité



75% des personnes immigrantes possèdent un certificat, un diplôme ou un grade supérieur. Ce qui représente 4 680 personnes.

- **16%** Diplôme d'études secondaires ou attestation d'équivalence
- **44%** Certificat ou diplôme d'études postsecondaires inférieur au baccalauréat
- **40%** Baccalauréat ou grade supérieur

Personnes immigrantes permanentes dans l'arrondissement de Charlesbourg

Langue maternelle

Français **2 640**
Arabe **650**
Espagnol **765**
Portugais **125**

Connaissance des langues officielles

Anglais et français **38%**
Français seulement **58%**
Anglais seulement **1,6%**
Ni anglais ni français **1,6%**

Continents et pays d'origine des nouveaux immigrants à Charlesbourg : 1 685 personnes entre 2016 et 2021

Continents d'origine

70% Afrique
13% Europe
10% Amériques
4% Asie



10 principaux pays d'origine

1. Côte d'Ivoire
2. France
3. Cameroun
4. Algérie
5. Maroc
6. Burundi
7. RD Congo
8. Syrie
9. Colombie
10. Brésil